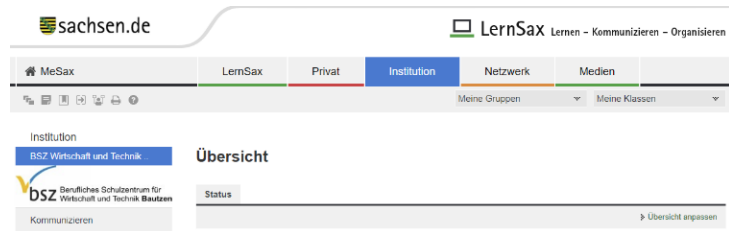


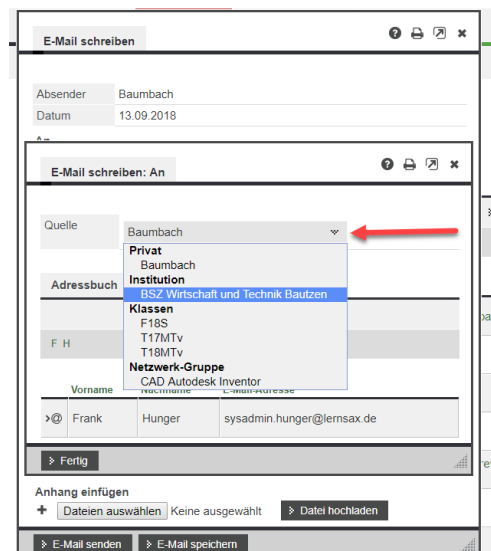
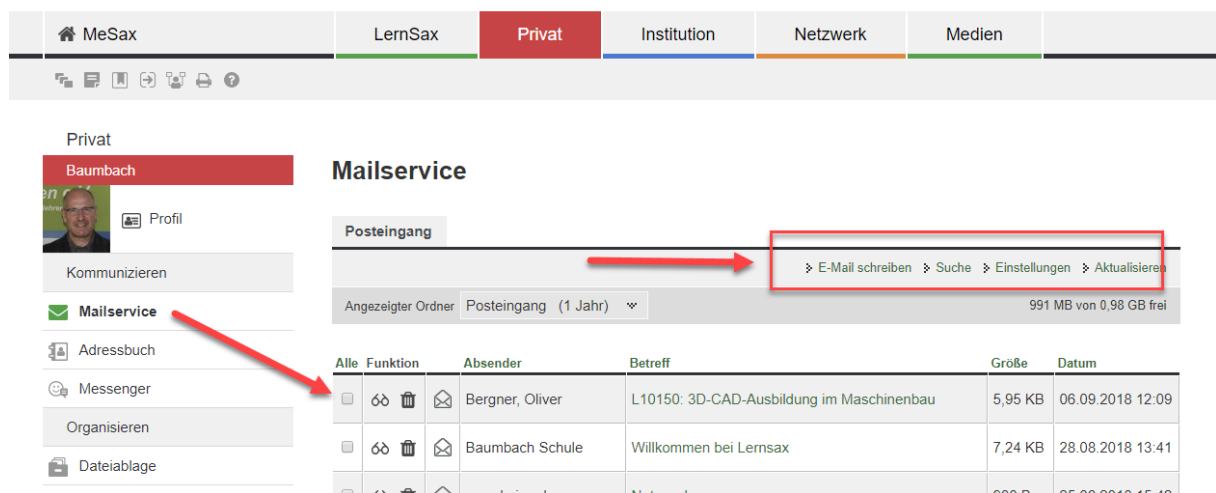
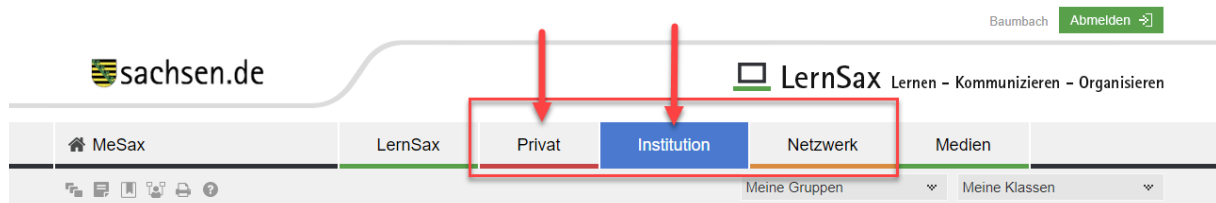
Lernsax im Oktober

Ziele:

1. Anmeldung, Test der Emailfunktion
2. Meine Klasse im Lernsax (Klassenlehrer = Moderator)
- Anlegen einer Klasse, Musterschüler
3. Nutzen der Dateiablage: Ordnerstruktur
4. Mitteilungen einstellen
5. und tschüss



1. Anmeldung, Test der Emailfunktion



2. Meine Klasse im Lernsax

The screenshot displays the Lernsax interface with the following elements:

- Top Navigation Bar:** Includes tabs for MeSax, LernSax, Privat, **Institution** (selected), Netzwerk, and Medien. Below these are dropdown menus for 'Meine Gruppen' and 'Meine Klassen'.
- Left Sidebar:** Contains links for Institution (BSZ Wirtschaft und Technik...), Kommunizieren, Mailservice, Adressbuch, Mitgliederliste, and Forum.
- Main Content Area:**
 - Administration Institution:** The active page, with sub-tabs for Institution, **Lehrer** (selected), Schüler, Partner, Eltern, Externe, Gruppen, and Klassen.
 - Navigation Links:** Log, Dienste, Purgatorium, Rechte-Snapshot, Direktzugriff, Lizenz-Pool, and Voreinstellungen.
 - Table:**

Funktion	Name	Beschreibung
	BSZ Wirtschaft und Technik Bautzen info@bszbautzen.lernsax.de	
- Bottom Section:**
 - Übersicht (Overview):** Shows status, member list (1 member online), and messages.
 - Funktionen (Functions):** A grid of icons for various tools: Medien, Mitgliederliste, Aufgaben, Wiki, Administration (highlighted with a red arrow), Mitteilungen, Stundenplan, Forum, Umfragen, Schülerboard, Kalender, Dateiablage, and Formulare.

weitere Lehrer als Mitglieder mit entsprechender Rechtevergabe einsetzen

Baumbach [Abmelden](#)

sachsen.de

MeSax LernSax Priv

BSZ Wirtschaft und Technik

T18MTv

Kommunizieren

Mitgliederliste

Forum

Umfragen

Schülerboard

Organisieren

Dateiablage

Kalender

Mitteilungen

Aufgaben

Formulare

Stundenplan

Lernen

Medien

Präsentieren

Wiki

Rechteverwaltung

Umfragen				
Chat				
Schülerboard				
Dateiablage				
Mitteilungen				
Kalender				
Aufgaben				
Lesezeichen				
Stundenplan				
Ressourcenverwaltung				
Formulare				
Courselets				
Lernplan				
Medien				
Blog				
Wiki				
Website-Dateiverwaltung				
Website-Generator				
Website-Schaufenster				
Fotoalbum				
Pinnwand				
Administration				

Alle Funktion Login

	administrator@bszbautzen.lernsax.de
	baumbach@bszbautzen.lernsax.de
	heidrich@bszbautzen.lernsax.de
	t18mtvboettcherdaniel@bszbautzen.lernsax.de
	t18mtvfindeisenjosua@bszbautzen.lernsax.de
	t18mtvgarbemaxe@bszbautzen.lernsax.de
	t18mtvgoerlichmanuel@bszbautzen.lernsax.de

Speichern

en - Organisieren

hinzufügen Mitgliederliste importieren

Rolle	
Lehrer Admin	
Lehrer Admin	
Lehrer Admin	
Schüler	
Schüler	
Schüler	

neue Klasse anlegen

Administration Klassen

Institution Lehrer Schüler Partner Eltern Externe Gruppen **Klassen**

Direktzugriff Voreinstellungen Neue Klasse anlegen Klassenliste importieren

Neue Klasse

Klassenname (ohne @bszbautzen.lernsax.de)

Angezeigter Klassenname (max. 20 Zeichen)

Moderator (vollständiger Login = E-Mail-Adresse)

Speichern

Name	Moderator
F18S f18s@bszbautzen.lernsax.de	Manja Seidelmann
T17MTv t17mtv@bszbautzen.lernsax.de	Baumbach
T18MTv t18mtv@bszbautzen.lernsax.de	Baumbach

Schüler erfassen in der Vorlage

	A	B	C	D	E	F	G
1	Username	Passwort	Name	Quelldaten	Klasse	Name	Vorname
2	t18mtvMustermannHans	qwer2018	HansMustermann		t18mtv	Mustermann	Hans
3	t18mtv	qwer2018			t18mtv		
4	t18mtv	qwer2018			t18mtv		
5	t18mtv	qwer2018			t18mtv		

Administration Schüler

Institution Lehrer **Schüler** Partner Eltern Externe Gruppen Klassen

› Direktzugriff › Voreinstellungen › Neuen Schüler anlegen › **Schülerliste importieren** › Zuordnungen verwalten

Schülerliste importieren

Spalten Optionen

- ☒ Username
- ☐ Alias ☐ Passwort an diese Adresse schicken (› Vorlage bearbeiten)
- ☒ Passwort
- ☒ Name

Liste (Spalten durch Leerzeichen oder Tabulator getrennt)

Kopieren aus der
Excelliste

Klasse (vollständiger Login = E-Mail-Adresse) klasse@bszbautzen.lernsax.de

Musterschüler für eine Testklasse erzeugen

1. Klasse erzeugen: test[DB]@bszbautzen.lernsax.de

Administration Klassen

Institution **Lehrer** **Schüler** **Partner** **Eltern** **Externe** **Gruppen** **Klassen**

› Direktzugriff › Voreinstellungen › Neue Klasse anlegen › Klassenliste importieren › Zuordnungen verwalten

Administration

Moderation
Baumbach

Administration

› Lizenz-Pool

Funktion	Name	Moderator
	TestBMB testbmb@bszbautzen.lernsax.de	Baumbach baumbach@bszbautzen.lernsax.de

2. Testschüler:

Administration Schüler

Institution **Lehrer** **Schüler** **Partner** **Eltern** **Externe** **Gruppen** **Klassen**

› Direktzugriff › Voreinstellungen › **Neuen Schüler anlegen** › Schülerliste importieren › Zuordnungen verwalten

Neuen Schüler anlegen
?
🖨
↗
✕

Username (ohne @bszbautzen.lernsax.de)
test.bmb

Alias

☐ Passwort an diese Adresse schicken
(› Vorlage bearbeiten)

Name (max. 20 Zeichen)
TestschuelerBMB

Passwort (min. 8 - Buchstaben und Zahlen)

Klasse (vollständiger Login = E-Mail-Adresse)
testbmb@bszbautzen.lernsax.de

› Speichern

Ergebnis:

Mitgliederliste

Klasse: TestBMB
Lehrer: 1
Schüler: 1

Mitgliederliste

» Lizenz-Pool » Lernerfolgskontrolle » Voreinstellungen » Mitglieder hinzufügen » Mitgliederliste importieren

Alle	Funktion	Login	Name	Rolle
		baumbach@bszbautzen.lernsax.de	Baumbach	Lehrer Admin
		test.bmb@bszbautzen.lernsax.de	TestschuelerBMB	Schüler

Mailinglisten

Rechteverwaltung

Schüler: test.bmb
Klasse: TestBMB

Funktion	Deaktiviert	Aktiv	Schreiben	Admin
Mailservice	<input checked="" type="radio"/>	<input type="radio"/>	<input type="radio"/>	<input type="radio"/>
Adressbuch	<input checked="" type="radio"/>	<input type="radio"/>	<input type="radio"/>	<input type="radio"/>
Mitgliederliste	<input type="radio"/>	<input checked="" type="radio"/>	<input type="radio"/>	<input type="radio"/>
Forum	<input type="radio"/>	<input type="radio"/>	<input checked="" type="radio"/>	<input type="radio"/>
Umfragen	<input type="radio"/>	<input type="radio"/>	<input checked="" type="radio"/>	<input type="radio"/>
Chat	<input checked="" type="radio"/>	<input type="radio"/>	<input type="radio"/>	<input type="radio"/>
Schülerboard	<input type="radio"/>	<input type="radio"/>	<input checked="" type="radio"/>	<input type="radio"/>
Dateiablage	<input type="radio"/>	<input type="radio"/>	<input checked="" type="radio"/>	<input type="radio"/>
Mitteilungen	<input type="radio"/>	<input checked="" type="radio"/>	<input type="radio"/>	<input type="radio"/>
Kalender	<input type="radio"/>	<input checked="" type="radio"/>	<input type="radio"/>	<input type="radio"/>

nach Anmeldung: Abfrage Vor- Zuname + Passwort neu



→ Lehrerrolle + Schülerrolle ausprobieren

https://www.lernsax.de/www/9.php#/www/100001.php?redirect_aft

Privat

TestschuelerBMB

Profil

Kommunizieren

Mailservice

Adressbuch

Messenger

Organisieren

Dateiablage

Kalender

Aufgaben

Profil

» Profil ansehen » Profil bearbeiten

Ihr Profil ist freigegeben.

Daten zur Person

Angezeigter Name	TestschuelerBMB
Anrede / Titel	Herr
Vorname	D
Nachname	Testnutzer Bmb
E-Mail-Adresse	» test.bmb@bszbautzen.lernsax.de


3. Nutzen der Dateiablage

jede Klasse hat ihre eigene Dateiablage, eine entsprechende Struktur des Unterrichtscanons ist zu empfehlen, max. 4 GB,


Meine Gruppen

T18MTv


Dateiablage



Moderation
Baumbach



Dateiablage



[Suche](#) [Ordner anlegen](#) [Dateien hochladen](#)



3,91 GB von 3,91 GB frei



Aufklappen



Ordner

Alle


Dateien

 T18MTv

 LF4_Bmb_Roschk_xxx

 LF10

4. Mitteilungen einstellen



Mitteilungen



Lehrerboard



Schülerboard

jede Klasse besitzt eine eigene Wandtafel für Aushänge:

BSZ Wirtschaft und Technik ..

T18MTv

Kommunizieren

Mitgliederliste

Forum

Umfragen

Schülerboard

Organisieren

Dateiablage

Kalender

Mitteilungen

Aufgaben

Formulare

Stundenplan

Lernen

Medien

Präsentieren

Übersicht

Status

Mitgliederliste

1 Mitglied(er) online

Mitteilungen

Info (13.09.2018 18:39)

Funktionen

Medien

Mitgliederliste

Aufgaben

Wiki

Mitteilungen

Stundenplan

Forum

Umfragen

Schülerboard

Kalender

Dateiablage

Formulare

5. und tschüss

sachsen.de

LernSax Lernen - Kommunizieren - Organisieren

TestschuelerBMB Abmelden

sachsen.de

LernSax Lernen - Kommunizieren - Organisieren

MeSax

LernSax

Privat

Institution

Netzwerk

Medien

Meine Gruppen

TestBMB

BSZ Wirtschaft und Technik ..

TestBMB

Kommunizieren

Mitgliederliste

Forum

Umfragen

Schülerboard

Organisieren

Mitgliederliste

Wer ist online? Messenger-Verlauf

Quickmessage schreiben Suche Nur Mitglieder anzeigen, die online sind

Angezeigte Rolle Alle Rollen

Alle	Funktion	Mitglieder	E-Mail-Adresse	Online?
<input type="checkbox"/>		Baumbach	baumbach@bszbautzen.lernsax.de	
<input type="checkbox"/>		TestschuelerBMB	test.bmb@bszbautzen.lernsax.de	